



Sytuacja gospodarstw domowych w 2022 r. w świetle badania budżetów gospodarstw domowych



31.05.2023

W 2022 r. sytuacja materialna gospodarstw domowych, pomimo wzrostu przeciętnego miesięcznego dochodu rozporządzalnego, realnie pogorszyła się, co wynika z wysokiego poziomu inflacji. Nominalnie gospodarstwa domowe osiągały zarówno wyższe dochody, jak i wydatki. Poziom przeciętnego miesięcznego dochodu rozporządzalnego na osobę w zaokrągleniu do 1 zł w 2022 r. wyniósł 2250 zł i był nominalnie wyższy o 11,4%, ale realnie niższy o 2,6% od dochodu z 2021 r. Przeciętne miesięczne wydatki na 1 osobę w gospodarstwach domowych osiągnęły w 2022 r. wartość 1475 zł i były wyższe nominalnie o 15,2%, a realnie o 0,7% od wydatków z 2021 r. Wydatki na towary i usługi konsumpcyjne wyniosły 1420 zł i były wyższe nominalnie o 14,9%, a realnie o 0,4% w stosunku do 2021 r.[1] Po 2-letnim okresie wyjątkowo niskiego udziału wydatków w dochodzie rozporządzalnym, wzrósł on z 63,4% w 2021 r. do 65,6% w 2022 r., jednak nadal pozostaje on na poziomie istotnie poniżej wartości z 2019 r.

[1] Ze względu na wprowadzenie od 2013 r. nowej klasyfikacji spożycia indywidualnego według celu, opartej na zharmonizowanej klasyfikacji COICOP dla wszystkich badań Europejskiego Systemu Statystycznego, wyniki dla okresu 2010–2022 podano w warunkach porównywalnych i do pozycji „wydatki” w latach 2010–2012 doliczono pozycję „składki na ubezpieczenie na życie”.

Pliki do pobrania



Sytuacja gospodarstw domowych w 2022 r. w świetle badania budżetów gospodarstw domowych. Informacja sygnałna w formacie PDF 0.66 MB



Sytuacja gospodarstw domowych w 2022 r. w świetle badania budżetów gospodarstw domowych. Informacja sygnałna w formacie DOCX 3.86 MB



Sytuacja gospodarstw domowych w 2022 r. w świetle badania budżetów gospodarstw domowych. Tablice w formacie XLSX 0.07 MB



Sytuacja gospodarstw domowych w 2022 r. w świetle badania budżetów gospodarstw domowych. Dane do wykresów w formacie XLSX 0.09 MB

Wyjdź z archiwum

2023

Sytuacja gospodarstw domowych w 2023 r. w świetle badania budżetów gospodarstw domowych

2022

Sytuacja gospodarstw domowych w 2022 r. w świetle badania budżetów gospodarstw domowych

2021

Sytuacja gospodarstw domowych w 2021 r. w świetle badania budżetów gospodarstw domowych

2020

Sytuacja gospodarstw domowych w 2020 r. w świetle badania budżetów gospodarstw domowych

2019

Sytuacja gospodarstw domowych w 2019 r. w świetle badania budżetów gospodarstw domowych

2018

Sytuacja gospodarstw domowych w 2018 r. w świetle wyników badania budżetów gospodarstw domowych

2017

Sytuacja gospodarstw domowych w 2017 r. w świetle wyników badania budżetów gospodarstw domowych

2016

Sytuacja gospodarstw domowych w 2016 r. w świetle wyników badania budżetów gospodarstw domowych

2015

Sytuacja gospodarstw domowych w 2015 roku w świetle wyników badania budżetów gospodarstw domowych

2014

Sytuacja gospodarstw domowych w 2014 r. w świetle wyników badań budżetów gospodarstw domowych


2013

Sytuacja gospodarstw domowych w 2013 r. w świetle wyników badań budżetów gospodarstw domowych

2012

Sytuacja gospodarstw domowych w 2012 r. w świetle wyników badań budżetów gospodarstw domowych


2011

 Sytuacja gospodarstw domowych w 2011 r. w świetle wyników badań budżetów gospodarstw domowych 0.82 MB

2010

 Sytuacja gospodarstw domowych w 2010 r. w świetle wyników badań budżetów gospodarstw domowych 0.92 MB


2009

 Sytuacja gospodarstw domowych w 2009 r. w świetle wyników badań budżetów gospodarstw domowych 0.47 MB

2008

 Sytuacja gospodarstw domowych w 2008 r. w świetle wyników badań budżetów gospodarstw domowych 0.41 MB

2007

 Sytuacja gospodarstw domowych w 2007 r. w świetle wyników badań budżetów gospodarstw domowych 0.24 MB

2006


 Sytuacja gospodarstw domowych w 2006 r. w świetle wyników badań budżetów gospodarstw domowych 0.19 MB

2005

 Sytuacja gospodarstw domowych w 2005 r. w świetle wyników badań budżetów gospodarstw domowych 0.24 MB

 Sytuacja gospodarstw domowych w 2005 r. w świetle wyników badań budżetów gospodarstw domowych - notatka informacyjna 0.08 MB

2004

 Sytuacja gospodarstw domowych w 2004 r. w świetle wyników badań budżetów gospodarstw domowych 0.18 MB

2003

 Sytuacja gospodarstw domowych w 2003 r. w świetle wyników badań budżetów gospodarstw domowych 0.26 MB

 Sytuacja bytowa gospodarstw domowych w 2003 r. 0.28 MB

Tagi